

社保证明自主打印流程

便民服务温馨告知

各位老师：

为了深化和落实“最多跑一次”政策，给教职工提供更加便利的服务，省人力社保厅与浙江政务服务网实行数据互联互通，推出社会保险参保证明自主打印服务。老师可通过登陆浙江政务服务网门户（<http://www.zjzfw.gov.cn/>）或下载政务网手机 APP 两种方式自主下载并打印证明（证明上盖有社保机构红色电子签章）。

1、浙江政务服务网网站

（1）注册及系统登录。

使用身份证号码实名注册，然后选择**个人用户登录**（若已有账号，直接登录）；登录后，点击**便民服务**，进入下一步。

The image shows two screenshots of the Zhejiang Government Service Network (浙江政务服务网) website. The top screenshot is the homepage, featuring a navigation bar with the logo, the URL www.zjzfw.gov.cn, a search bar, and a '省级' (Provincial) dropdown menu. A '部门窗口' (Department Window) button is also visible. Below the navigation bar, there is a row of service icons: '个人办事' (Personal Affairs), '法人办事' (Corporate Affairs), '行政审批' (Administrative Approval), '便民服务' (Convenient Service), '阳光政务' (Transparent Government), '数据开放' (Data Openness), and '公共资源交易' (Public Resource Transaction). The '便民服务' icon is highlighted with a red border. The bottom screenshot shows the login page, which has a blue background with an illustration of people working at computers. On the right side, there is a login form with two tabs: '个人用户登录' (Personal User Login) and '法人用户登录' (Corporate User Login). The '个人用户登录' tab is active. The form includes input fields for '用户名/手机号码/身份证' (Username/Phone Number/ID Card) and '请输入密码' (Please enter password), a '忘记密码?' (Forgot password?) link, a '登录' (Login) button, and a '立即注册账号' (Register account immediately) button. At the bottom of the form, there is a '扫码登录更安全' (Scan QR code to login is safer) option and a QR code.

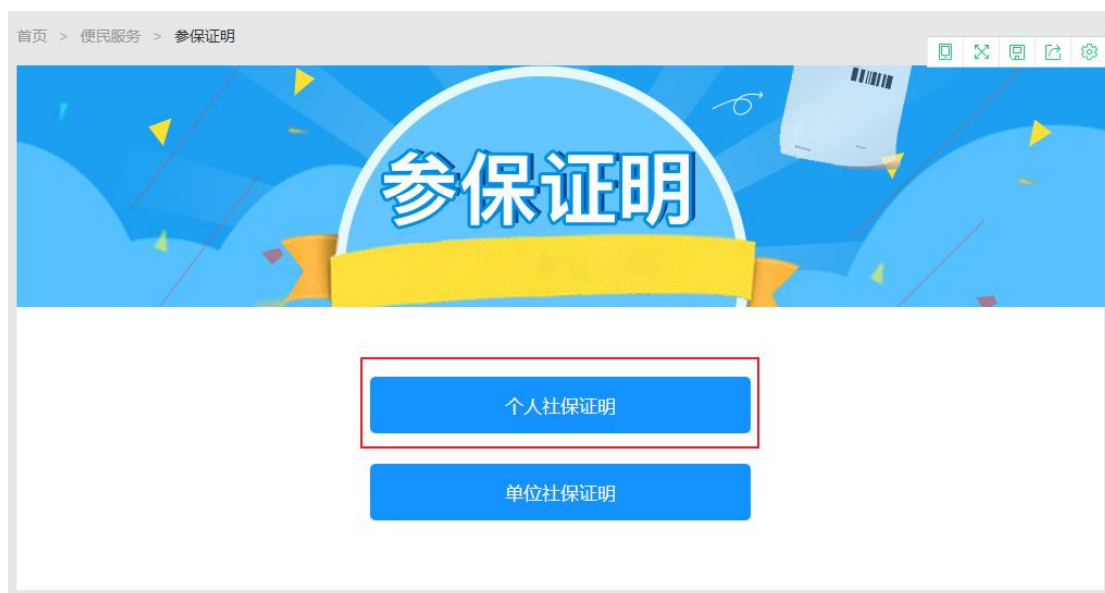
(2) 查找社保证明打印服务功能区。

下拉页面，在社保与住房栏点击**社保证明打印**，进入下一步。



(3) 社保证明打印。

①选择**个人社保证明**，进入下一步。



②打印参数选择。

A:打印月数:可选择 6 个月、12 个月、24 个月、36 个月和 48 个月 **五种缴费区间**;

B:养老保险类型:选择**机关事业单位养老保险**;

C:参保地选择**省本级**。

可打印个人参保证明及基本养老历年参保证明。

个人社保证明

姓名

身份证号

选择打印月数

选择养老保险类型

参保地

省本级

省本级

省本级

设为默认参保地 (建议使用chrome浏览器)

个人参保证明

基本养老历年参保证明

养老待遇发放证明

③个人参保证明打印。

A: 点击**打印**按钮，进入打印页面。

查询结果(根据现行征缴机制，征收信息可能会延迟1至3个月)

打印

返回

浙江省(省本级)社会保险参保证明

共1页, 第1页

姓名:			社会保障号:					性别: 女			
参加社会保险基本情况											
险 种		养老保险		医疗保险		工伤保险		生育保险		失业保险	
参保状态		参保缴费		参保缴费		未参保		未参保		未参保	
参保单位		浙江中医药大学(S000013)									
出具证明前24个月缴费情况 (2016年09月-2018年08月)											
年	月	单位编号	养老保险			医疗保险		失业保险			备注
			缴费基数(元)	个人缴费(元)	缴费状况	缴费基数(元)	个人缴费(元)	缴费基数(元)	个人缴费(元)		
2018	07	S000013	6510	520.8	已缴	3055	45.83				
2018	08	S000013	6510	520.8	已缴	3055	45.83				

2、浙江政务服务 APP

(1) 注册及系统登录。

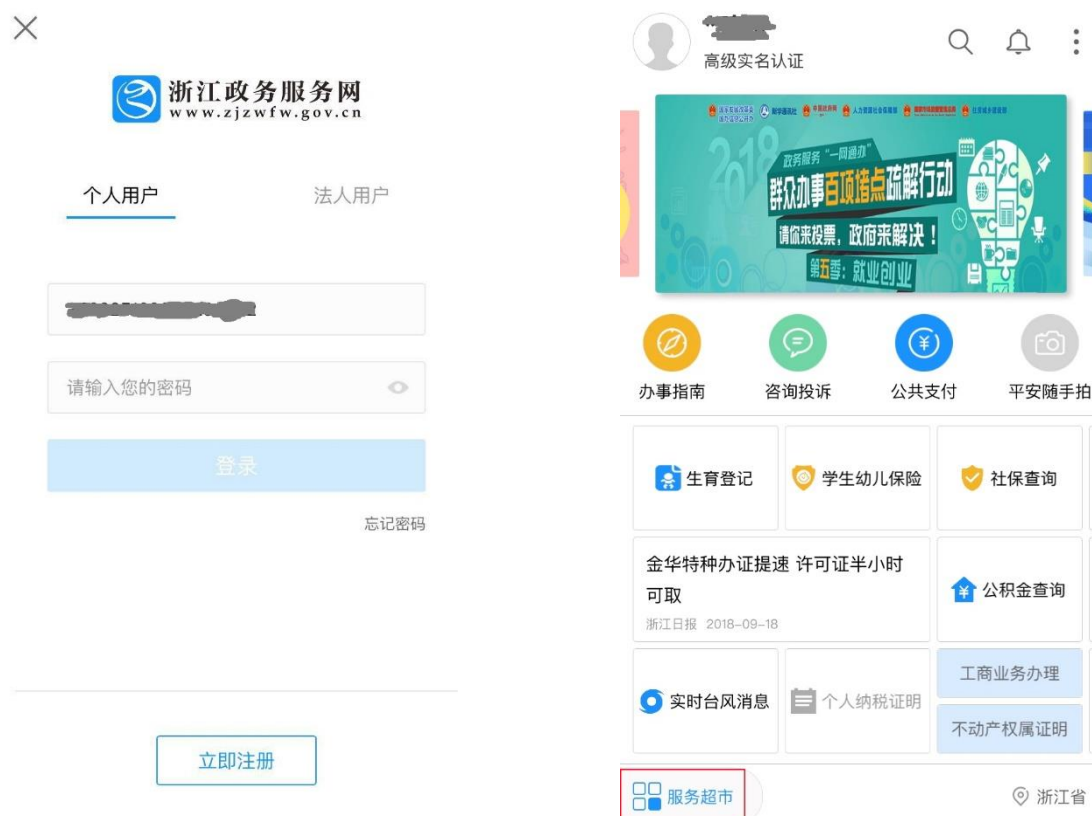
下载浙江政务服务 APP，使用身份证号码实名注册，然后选择**个人用户登录**（若已有账号，直接登录）；登录后点击左下角的**服务超市**，进入下一步。



伴你一生大小事

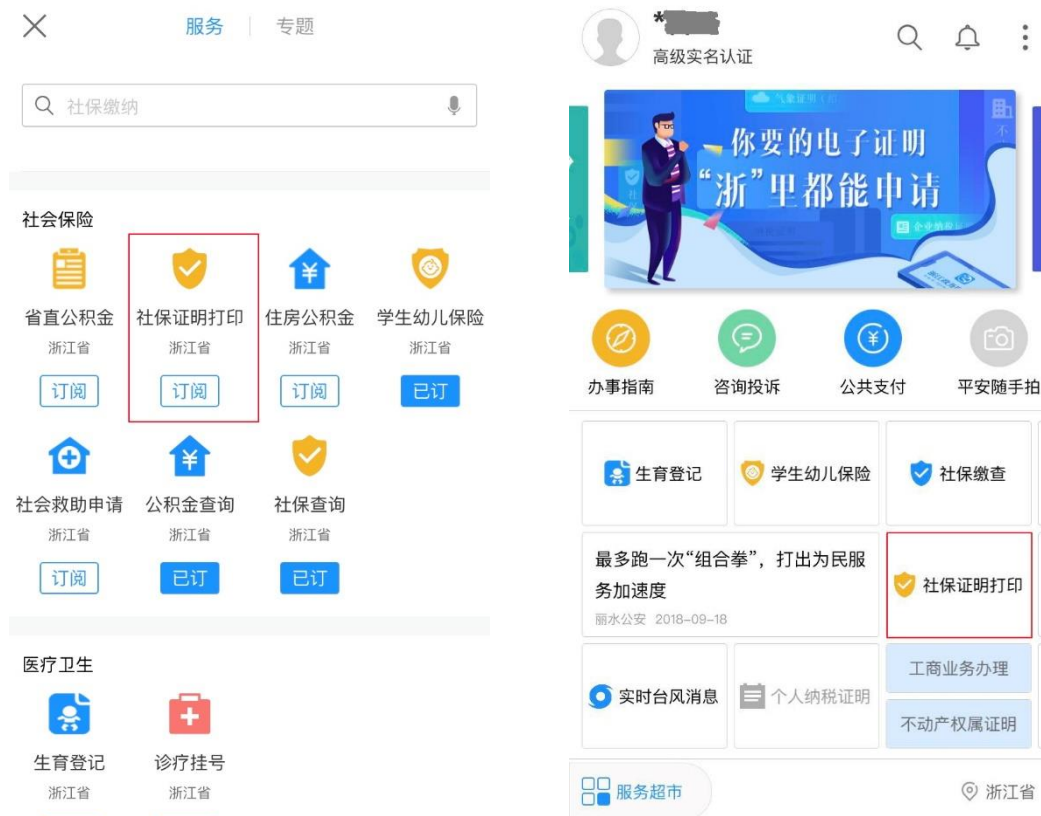


可扫描二维码或者通过手机应用商店搜索下载 APP



(2) 查找社保证明打印服务功能区。

进入服务超市后，下拉页面至社会保险栏，点击**社保证明打印**，进入下一步。
(点击订阅，可以将社保证明打印功能添加至首页，方便查找)。



（3）社保证明打印。

①选择个人参保证明，进入下一步。

②打印参数选择：

A：参保地选择省本级。

B：打印月数可选择6个月、12个月、24个月、36个月和48个月**五种缴费区间**；

C：养老保险类型选择**机关事业单位养老保险**。

可打印个人参保证明及基本养老历年参保证明。

[返回](#) [关闭](#) 社保证明打印 已订

个人参保证明

单位参保证明

本服务由浙江政务服务网提供
服务咨询热线：[0571-88808880](tel:0571-88808880)

[返回](#) 社保证明打印 已订 [分享](#)

省本级

省本级

设为默认参保地

姓名：

身份证号：

选择打印月数：24

选择养老保险类型：

机关事业单位养老保险

图形验证码：

a64na

查询

③个人参保证明打印。

A：社保证明预览。

点击个人参保，进入**社保证明打印**页面，点击右下角的**预览证明**，进入下一步。

返回

关闭

社保证明打印

已订

个人参保

基本养老历年参保

养老待遇发放

查询信息如有异议，请与当地社保部门联系

返回

社保证明打印

已订

姓名：

社会保障号：

性别：女

参保单位：浙江中医药大学(S000013)

养老参保状态：参保缴费

医疗参保状态：参保缴费

工伤参保状态：未参保

生育参保状态：未参保

失业参保状态：未参保

出具证明前24个月缴费情况
(2016年09月-2018年08月)

缴费年月：201807

单位编号：S000013

养老缴费基数：6510

养老个人缴费：520.8

养老缴费状况：已缴

医疗缴费基数：3055

医疗个人缴费：45.83

失业缴费基数：

预览证明

